

Pfarrgemeinderatswahlen 2022

Anleitung für die EINFÜHRUNG in das Online-Tool

ERZBISTUM
BAMBERG



Verwaltung Pfarrgemeinderatswahlen 2022 | Pfarrei: Bamberg, St. Martin

Übersicht

Pfarrei

Kandidaten 0

Downloads

 Service

Logout

Information

Pfarrei

Hier können die Daten gepflegt werden:

- Pfarreien anlegen, editieren und löschen
- Stimmzettel hochladen
- Kandidaten anlegen, editieren und löschen
- Kandidaten Daten Download für Stimmzettel
- Wahldaten nach der Wahl eingeben

 Pfarrei-Daten eingeben

Autor

Geschäftsführung des Diözesanrats
Stabsstelle Medien- und Projektarbeit
Juliana Sitzmann / Jürgen Eckert
Domplatz 2
96049 Bamberg
Tel. 09 51 5 02 15 36
Fax 09 51 5 02 15 39
Mobil 01 79 3 22 09 33
E-Mail eckert@erzbistum-bamberg.de

Inhalt

1	Vorbemerkung	4
1.1	Mehrwert: Online-Abruf der Ergebnisse	4
1.2	Mehrwert: Download des „Vorschlags zur Bekanntmachung der Kandidierendenliste“ und des „Stimmzettels“	4
1.3	Mehrwert: Download der Kandidat/innen-Daten	5
2	Einwahl in die Software	6
2.1	Aufruf der Einwahl-URL	6
2.2	Eingabe der Kennungen	6
3	Überblick über die Möglichkeiten der Oberfläche	8
3.1	Erfassung der Pfarrei-Daten	8
3.2	Erfassung der Kandidat/innen-Daten	8
3.3	Download von Dateien	9
3.3.1	Kandidatendaten der Pfarrei	9
3.3.2	Vorschlag zur Bekanntmachung der Kandidierendenliste	9
3.3.3	Stimmzettel	9
3.4	Service-Link	10
3.5	Übersicht	11
3.6	Logout	11
4	Erfassen der Pfarrei-Daten	12
4.1	Aufruf des Dialogs	12
4.2	Bereiche des Formulars	13
4.2.1	Bearbeitung starten	13
4.2.2	Zuständiges Katholisches Pfarramt	13
4.2.3	Wahlverantwortlicher	13
4.2.4	Anmeldung	14
4.2.5	Wahldaten	14
4.2.5.1	Oberer Bereich	14
4.2.5.2	Mittlerer Bereich	14
4.2.5.3	Unterer Bereich	14
4.2.6	Stimmzettel	15
4.2.7	Speichern	15

5	Kandidaten anlegen	16
5.1	Aufruf des Dialogs	16
5.2	Anlegen, bearbeiten und löschen von Kandidierenden	17
5.2.1	Neuanlage von Kandidierenden	17
5.2.2	Bearbeiten und löschen von Kandidierenden	17
5.3	Bereiche des Erfassungsformulars	18
5.3.1	Grunddaten	18
5.3.2	Wahl	18
5.3.3	Weiteres	19
5.3.4	Abbrechen und Speichern der Dateneingabe	19
5.3.5	Buttons nach dem Abbrechen oder Speichern	19
6	Anzeige der Gewählten auf der Ergebnisseite	21

1 Vorbemerkung

Das vorliegende Skript soll Ihnen dabei helfen, Informationen in das Online-Tool für die Pfarrgemeinderatswahlen 2022 im Erzbistum Bamberg einzutragen.

Folgender Mehrwert entsteht durch Ihre Eingaben:

1.1 Mehrwert: Online-Abruf der Ergebnisse

Nutzer können nach Erfassung Ihrer Daten die Ergebnisse der Wahl unter der URL abrufen.

Bistum	Dekanat	Seelsorgebereich	Pfarrei	Kandidaten	Wahlbeteiligung	Wähler Gesamt	Wahlberechtigt	Gewählt	Frauen	Frauenanteil	Allg. Briefwahl
Bamberg	---	---	---	0	0%	0	50615	0	0	0%	<input type="checkbox"/>
	Dekanat Ansbach	---	---	0	0%	0	32627	0	0	0%	<input type="checkbox"/>
	Dekanat Bamberg	---	---	0	0%	0	90768	0	0	0%	<input type="checkbox"/>
	Dekanat Bayreuth	---	---	0	0%	0	46128	0	0	0%	<input type="checkbox"/>

1.2 Mehrwert: Download des „Vorschlags zur Bekanntmachung der Kandidierendenliste“ und des „Stimmzettels“

1. Vorbemerkung

Vorschlags zur Bekanntmachung der Kandidierendenliste

Wahl des Pfarrgemeinderates
am 20. März 2022

Test Pfarrei Rootsysteem
Pfarrgemeinde

**Bekanntmachung
der Liste der Kandidierenden in der Pfarrgemeinde**

Bitte beachten

- Wahlberechtigt sind alle katholischen Christinnen und Christen der Pfarrgemeinde, die am 20. März 2022 das 14. Lebensjahr vollendet und im Gebiet der Pfarrgemeinde ihren Hauptwohnsitz nach statlichem Recht oder das Wahlrecht in der Pfarrgemeinde erlangt haben.
- Gewählt sind nur diejenigen Personen, die mindestens so viele Stimmen auf sich vereinigen können, wie 50 Prozent der Zahl der abgegebenen gültigen Stimmzettel plus eine Stimme betragen. Leere Stimmzettel werden als Enthaltung mitgezählt.

Für unsere Pfarrgemeinde sind 3 Mitglieder in den Pfarrgemeinderat zu wählen.

**Unsere Kandidatinnen und Kandidaten
Liste in alphabetischer Reihenfolge**

Name_Vorname	Geburtsjahr	Beruf	Wohnort
Knoll, Erwin	1980	Software Entwickler	45678 Heimdorf
Müller, Helga	1977	Schneiderin	12345 Woanders
Müller-Thurgau, Klaus	1999	Schlossier	91299 Irgendwo

Ort: _____, den _____

Unterschrift des/der Wahlschussvorsitzenden

06.03.2022 BA

Stimmzettel

Wahl des Pfarrgemeinderates
am 20. März 2022

Test Pfarrei Rootsysteem
Pfarrgemeinde

**Stimmzettel
für die Wahl des Pfarrgemeinderates am 19./20. März 2022
in alphabetischer Reihenfolge**

Wahlbestimmungen

- Sie haben 3 Stimmen; gemäß der festgelegten Zahl zu wählender Mitglieder in den Pfarrgemeinderat und dürfen höchstens so viele vorgeschlagene Personen auf diesem Stimmzettel ankreuzen.
- Jeder Kandidat/jeder Kandidat kann nur eine Stimme erhalten.
- Gewählt sind nur diejenigen Personen, die mindestens so viele Stimmen auf sich vereinigen können, wie 50 Prozent der Zahl der abgegebenen gültigen Stimmzettel plus eine Stimme betragen. Leere Stimmzettel werden als Enthaltung mitgezählt.

Ungültig sind:

- Stimmzettel, auf denen mehr Namen angekreuzt werden, als Personen zu wählen sind,
- Stimmzettel, die mit einem unzulässigen Kennzeichen oder Zusatz versehen sind,
- Stimmzettel, die nicht angekreuzt sind.

Name - Vorname - Geburtsjahr - Beruf - Wohnort
<input type="radio"/> Knoll - Erwin - Software Entwickler - 1980 - Hauptstrasse 33 - 45678 Heimdorf
<input type="radio"/> Müller - Helga - Schneiderin - 1977 - Nebenstrasse 2 - 12345 Woanders
<input type="radio"/> Müller-Thurgau - Klaus - Schlossier - 1999 - Hauptstr. 1 - 91299 Irgendwo

12.03.2022 BA

1.3 Mehrwert: Download der Kandidat/innen-Daten

Nach Eingabe der Informationen zu den Männern und Frauen, die sich aufstellen und wählen haben lassen, können Sie sich die Daten aus der Anwendung in einer Excel-Datei downloaden und weiterverarbeiten.

	A	B	C	D	E	F	G	H	I	J	K	L	M	N	O	P	Q	R	S	T
	Id	Pfarrnr	Personenname	Geschlecht	Name	Vorname	Geburtsjahr	1974	Ort	Telefon	Email	Geburtsdatum	Bild	Mode	Stimmen	Gewählt	InNeuenPkt	Beruf	Anmerkung	Freigegeben
1	5	542	Test Pfarrei Rootsysteem	Herr	Knoll	Erwin	1980		Hauptstrasse 33 - 45678 Heimdorf			01.05.1980			0	0		0 Software Entwickler		0
2	2	542	Test Pfarrei Rootsysteem	Frau	Müller	Helga	1977		Nebenstrasse 2 - 12345 Woanders			20.07.1977			4	1		0 Schneiderin		1
3	1	542	Test Pfarrei Rootsysteem	Herr	Müller-Thurgau	Klaus	1999		Hauptstr. 1 - 91299 Irgendwo	09123/4567890		19.07.1999		Kandidat	10	1		1 Schlossier		0

2 Einwahl in die Software

2.1 Aufruf der Einwahl-URL

Öffnen Sie einen Browser wie beispielsweise Google Chrome oder Firefox und geben Sie in die Adresszeile diese URL ein:

<https://pgr-wahl-bamberg.bistum.info/backend/Index.html>

<https://pgr-wahl-bamberg.bistum.info/backend/Index.html>

Es öffnet sich dieses Fenster:

The screenshot shows a web browser window with the title 'Pfarrgemeinderatswahlen'. The address bar displays the URL 'https://pgr-wahl-bamberg.bistum.info/backend/Index.html'. The page content includes the logo of 'ERZBISTUM BAMBERG' and the title 'Verwaltung Pfarrgemeinderatswahlen 2022'. Below the title, there are two tabs: 'Übersicht' and 'Login'. The 'Login' tab is active. The login form consists of two input fields: 'Name' and 'Passwort', followed by a red 'Login' button.

2.2 Eingabe der Kennungen

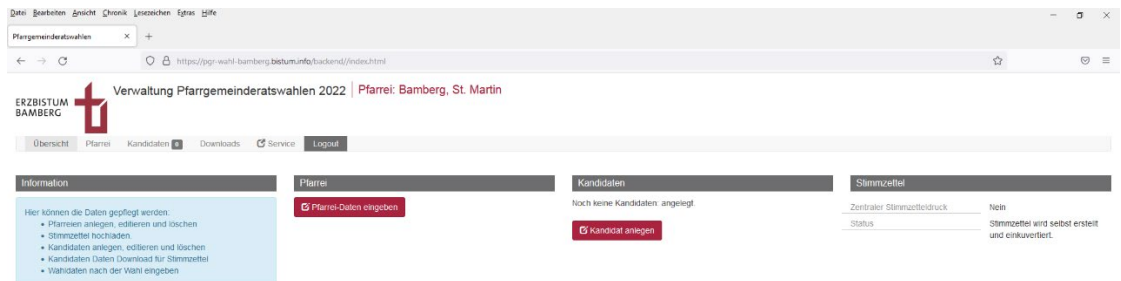
Tragen Sie in das Feld „Name“ und „Passwort“ die Zugangsdaten ein, die Sie von Seiten des Diözesanrats erhalten haben. Bei Nachfragen wenden Sie sich bitte an die E-Mail-Adresse eckert@erzbistum-bamberg.de oder an die Telefonnummer 09 51 5 02 15 36.

The screenshot shows the same web browser window as before, but now the 'Name' field is filled with 'ba-martin' and the 'Passwort' field is filled with '*****'. The 'Login' button remains visible below the fields.

2. Einwahl in die Software

Bestätigen Sie Ihre Eingaben durch Drücken des Login-Buttons.

Es öffnet sich die Erfassungsmaske:



3 Überblick über die Möglichkeiten der Oberfläche

Folgende Punkte finden Sie auf der Ansicht.

3.1 Erfassung der Pfarrei-Daten

Die Basisdaten Ihrer Gemeinde zur Wahl im März 2022 können Sie entweder durch Anklicken der Schaltfläche „Pfarrei-Daten eingeben“ (1) erfassen oder Sie nutzen den Menüeintrag „Pfarrei“ unterhalb des Bistumslogos (2)



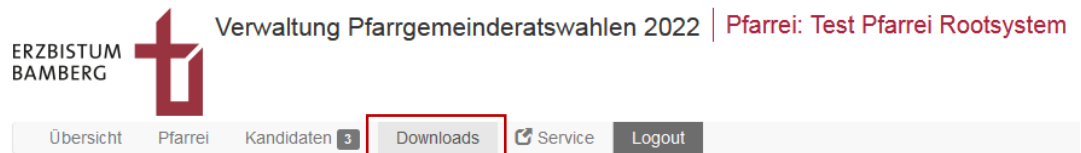
3.2 Erfassung der Kandidat/innen-Daten

Außerdem finden Sie auf der Einstiegsoberfläche auch einen Direkt-Link zur Erfassung der Kandidaten (1). Auch im Menü gibt es einen Eintrag, der den gleichen Weg öffnet. (2)



3.3 Download von Dateien

Aktivieren Sie den Eintrag „Downloads“ in der Menüleiste und haben Sie Daten für Ihre Kandidatinnen und Kandidaten eingetragen (WICHTIG)...



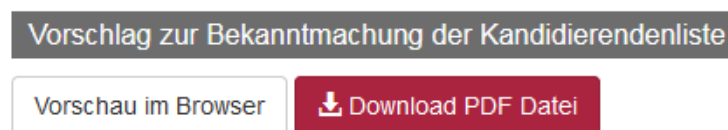
... werden Sie zu einer Ansicht geleitet, die Ihnen den Download dieser Dateien erlaubt:

3.3.1 Kandidatendaten der Pfarrei



Der Klick auf die rote Schaltfläche löst den Download aus. Die Datei lässt sich dann in Excel öffnen.

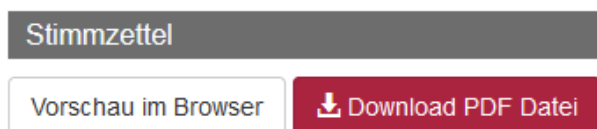
3.3.2 Vorschlag zur Bekanntmachung der Kandidierendenliste



Liegen Kandidierendendaten vor, erlaubt die Taste „Vorschau im Browser“ eine Testansicht in Ihrem gewählten Broser. Über den Button „Download PDF Datei“ können Sie sich das File auf Ihren Rechner übertragen.

3.3.3 Stimmzettel

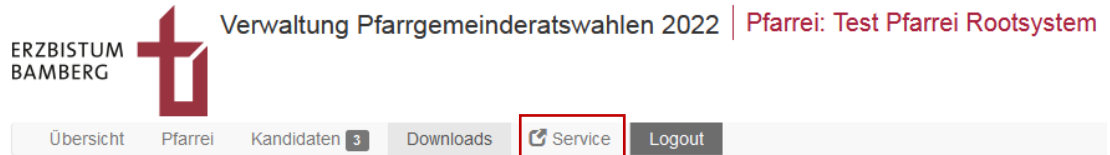
Im Bereich „Stimmzettel“ wird Ihnen nach der Erfassung der Kandidatinnen und Kandidaten eine Möglichkeit geboten, den Stimmzettel für die Wahl herunterzuladen. Auch hier gibt es neben dem Download-Button eine Schaltfläche für die „Vorschau im Browser“.



3. Überblick über die Möglichkeiten der Software

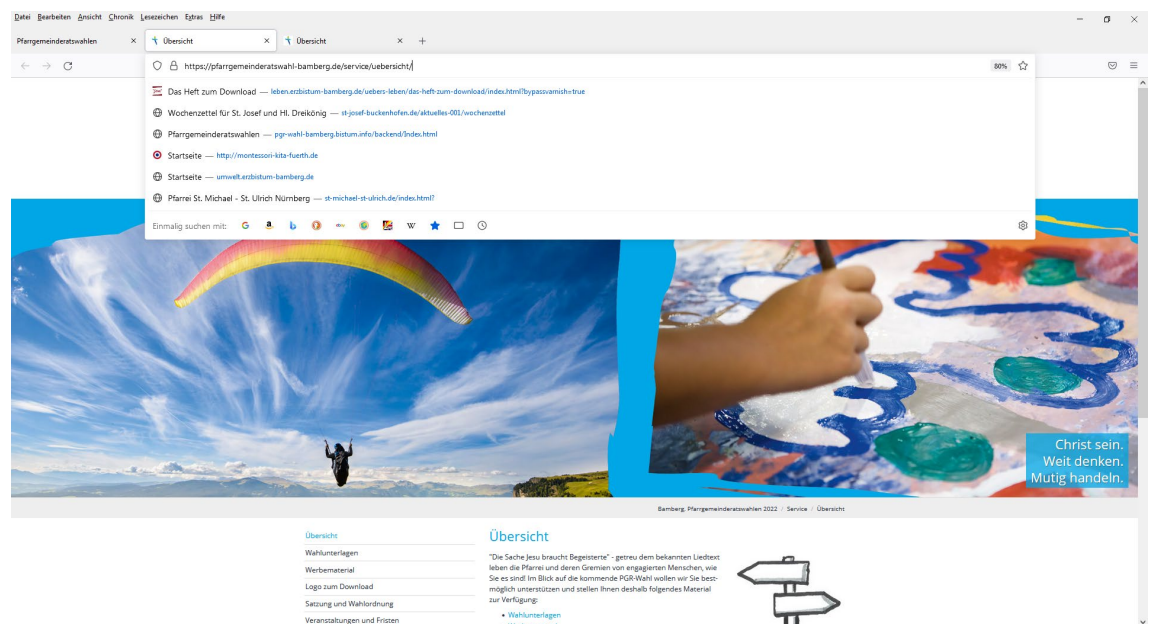
3.4 Service-Link

Wählen Sie den Service-Link in der Menüleiste...



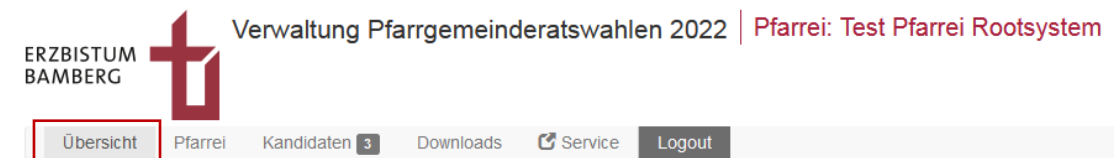
... werden Sie in einem neuen Fenster zu dieser Adresse weitergeleitet, auf der Sie wichtige Informationen zur Wahl finden:

<https://pfarrgemeinderatswahl-bamberg.de/service/uebersicht/>

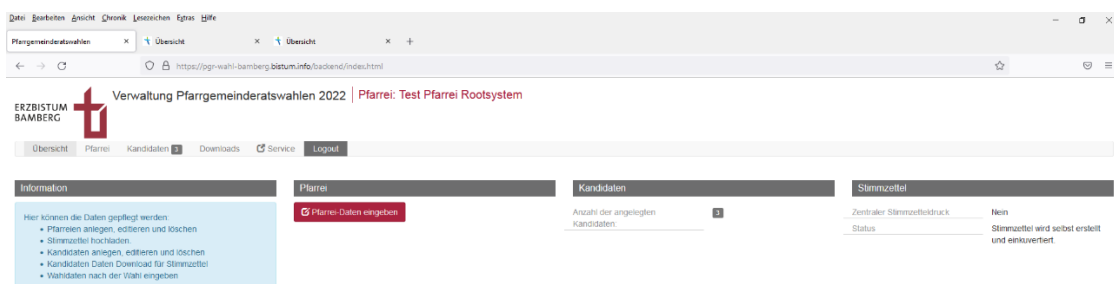


3.5 Übersicht

Der Eintrag „Übersicht“ führt Sie, falls Sie sich in einem Eingabe-Dialog befinden, ...

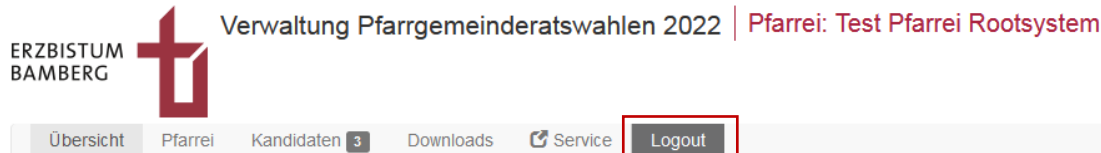


...wieder zur Gesamtübersicht.



3.6 Logout

Über den Eintrag „Logout“ können Sie sich nach einer Einwahl wieder ausloggen.



4 Erfassen der Pfarrei-Daten

4.1 Aufruf des Dialogs

Über den Reiter „Pfarrei“ oder den Button „Pfarrei Daten bearbeiten“ öffnen Sie die notwendige Ansicht.

ERZBISTUM BAMBERG

Verwaltung Pfarrgemeinderatswahlen 2022 | Pfarrei: Bamberg, St. Martin

Übersicht **Pfarrei** Kandidaten 0 Stimmzettel Download Logout

Information

Hier können die Daten gepflegt werden:

- Pfarreien anlegen, editieren und löschen
- Stimmzettel hochladen.
- Kandidaten anlegen, editieren und löschen
- Kandidaten Daten Download für Stimmzettel
- Wahldaten nach der Wahl eingeben

Pfarrei

Pfarrei-Daten eingeben

Es zeigt sich diese Ansicht:

Pfarrei

Bearbeiten

Zuständiges Katholisches Pfarramt

Name	Test Pfarrei Rootsystem
Pfarramt	Test Pfarrei Rootsystem
Strasse Nr	Test Pfarrei Rootsystem
PLZ	12345
Ort	Test Pfarrei Rootsystem

Wahlverantwortlicher

Name	Test Pfarrei Rootsystem
Strasse Nr	Test Pfarrei Rootsystem
PLZ	12345
Ort	Test Pfarrei Rootsystem
Tel	Test Pfarrei Rootsystem
Email	Test Pfarrei Rootsystem

Anmeldung

Login	TestPfarreiRootsystem
Passwort	*****

Wahldaten

Gemeindemitglieder	10
Wahlberechtigte	10
Zu wählende PGR-Mitglieder	3
Wähler	10
• Davon Briefwähler	1
Gewählte PGR-Mitglieder	2
• Gewählte PGR-Mitglieder, Frauen	1
Neu im PGR	1
Allgemeine Briefwahl	Ja


Stimmzettel

Zentraler Stimmzetteldruck	Nein
Status	Stimmzettel wird selbst erstellt

4.2 Bereiche des Formulars

4.2.1 Bearbeitung starten

Sie sollten jetzt die unten stehenden Eingabemöglichkeiten füllen und überprüfen. Aktivieren Sie dazu die Schaltfläche „Bearbeiten“, die Sie im linken oberen Bereich des Dialogs finden.



4.2.2 Zuständiges Katholisches Pfarramt

Füllen Sie im Bereich „Zuständiges Katholisches Pfarramt“ die fehlenden Daten aus.

Zuständiges Katholisches Pfarramt	
Name	Bamberg, St. Martin
Pfarramt	Test
Strasse Nr	An der Universität 2
PLZ	96047
Ort	Bamberg

4.2.3 Wahlverantwortlicher

Wechseln Sie zum Bereich „Wahlverantwortlicher“.

Wahlverantwortlicher	
Wahlverantwortlicher	Christoph Brey
Strasse Nr	Grüner Markt 19
PLZ	96047
Ort	Bamberg
Tel	09 51 98 12 10
Email	st-martin.bamberg@erzbistum-bamberg.de

4. Erfassen der Pfarreidaten

Geben Sie im Bereich „Wahlverantwortlicher“ den Vor- und Nachnamen des zuständigen Wahlbeauftragten sowie die Adresse, die Telefonnummer und die E-Mail-Adresse ein, unter der er kontaktiert werden kann.

4.2.4 Anmeldung

Achtung! Im Bereich „Anmeldung“ ändern Sie bitte nichts!

Anmeldung	
Login	ba-martin
Passwort	gsnena

4.2.5 Wahldaten

4.2.5.1 Oberer Bereich

Tragen Sie im Feld „Gemeindemitglieder“ die Gesamtanzahl aller in der Gemeinde lebenden Katholiken ein.

Im Feld „Wahlberechtigte“ die Gesamtzahl aller Personen, die wählen dürfen. In der Regel ist es vorausgefüllt und Sie müssen dort nichts anpassen.

In „Zu wählende PGR-Mitglieder“ tragen Sie die Gesamtzahl der zu wählenden Kandidaten ein.

Wahldaten	
Gemeindemitglieder	0
Wahlberechtigte	2797
Zu wählende PGR-Mitglieder	8

4.2.5.2 Mittlerer Bereich

Die Felder „Wähler“ und „Davon Briefwähler“ füllen Sie am Abend der Wahl aus, wenn Sie die finalen Werte wissen und das oder die Wahllokal(e) geschlossen sind.

Wähler	0
• Davon Briefwaehler	0

4.2.5.3 Unterer Bereich

Dieser Abschnitt füllt sich aufgrund Ihrer Eingaben in den Kandidierenden-Dialog. Falls Sie eine ausschließliche Briefwahl durchführen, aktivieren Sie bitte das Häkchen bei „Allgemeiner Briefwahl“.

Gewählte PGR-Mitglieder	
• Gewählte PGR-Mitglieder, Frauen	
Neu im PGR	
Allgemeine Briefwahl	<input type="checkbox"/>

4.2.6 Stimmzettel

Der Bereich „Stimmzettel“ spielt für die Wahl im Erzbistum Bamberg keine Rolle und kann von Ihnen ignoriert werden.

Stimmzettel

Wenn "Zentraler Stimmzetteldruck" nicht angekreuzt wird, muss der Stimmzettel selbst erstellt und versendet werden

Zentraler Stimmzetteldruck

☐

PDF Datei hochladen

Datei auswählen

Keine ausgewählt

4.2.7 Speichern

Über die Taste „Speichern“ schließen sie Ihre Eingaben ab. Mit „Abbrechen“ verlieren Sie Ihre Erfassungen und Sie werden wieder in Ansicht vor der Bearbeitung geführt.

Abbrechen

✓ Speichern

5 Kandidaten anlegen

5.1 Aufruf des Dialogs

Um Kandidatinnen und Kandidaten anzulegen oder zu bearbeiten, wechseln Sie in der Menüleiste zum Reiter „Kandidaten“ oder wählen den entsprechenden Button auf der Einstiegsseite.

ERZBISTUM BAMBERG

Verwaltung Pfarrgemeinderatswahlen 2022 | Pfarrei: Bamberg, St. Martin

Übersicht Pfarrei **Kandidaten** Downloads Service Logout

Information

Hier können die Daten gepflegt werden:

- Pfarreien anlegen, editieren und löschen
- Stimmzettel hochladen
- Kandidaten anlegen, editieren und löschen
- Kandidaten Daten Download für Stimmzettel
- Wahldaten nach der Wahl eingeben

Pfarrere

[Pfarrere-Daten eingeben](#)

Kandidaten

Noch keine Kandidaten: angelegt.

[Kandidat anlegen](#)

Klicken Sie auf den Button „Kandidaten - Neu anlegen“.

Sie gelangen zu folgender Seite:

ERZBISTUM BAMBERG

Verwaltung Pfarrgemeinderatswahlen 2022 | Pfarrei: Bamberg, St. Martin

Übersicht Pfarrei Kandidaten **Stimmzettel** Download Logout

Kandidat

Grunddaten

Geschlecht: Frau

Name:

Vorname:

Strasse Nr.:

PLZ:

Ort:

Telefon:

Email:

Beruf:

Geburtsdatum: 22.11.2021

Wahl

Stimmen:

Gewählt: ☐

Neu im PGR: ☐

Weiteres: ☐

Freigegeben für Internet: ☐

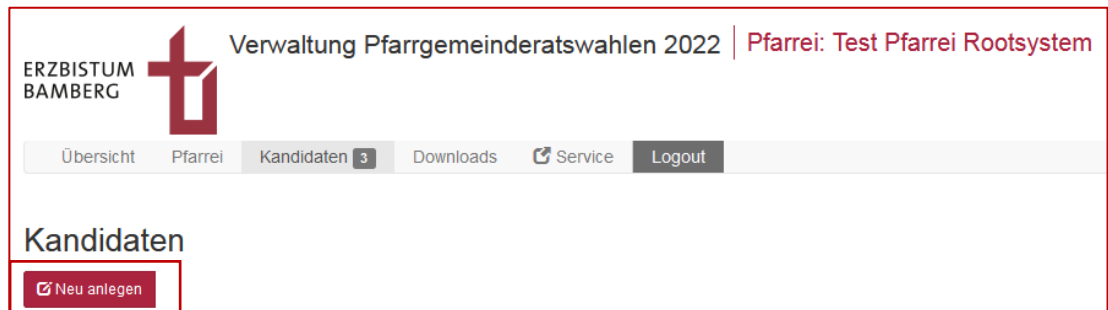
Anmerkung:

Abbrechen [Speichern](#)

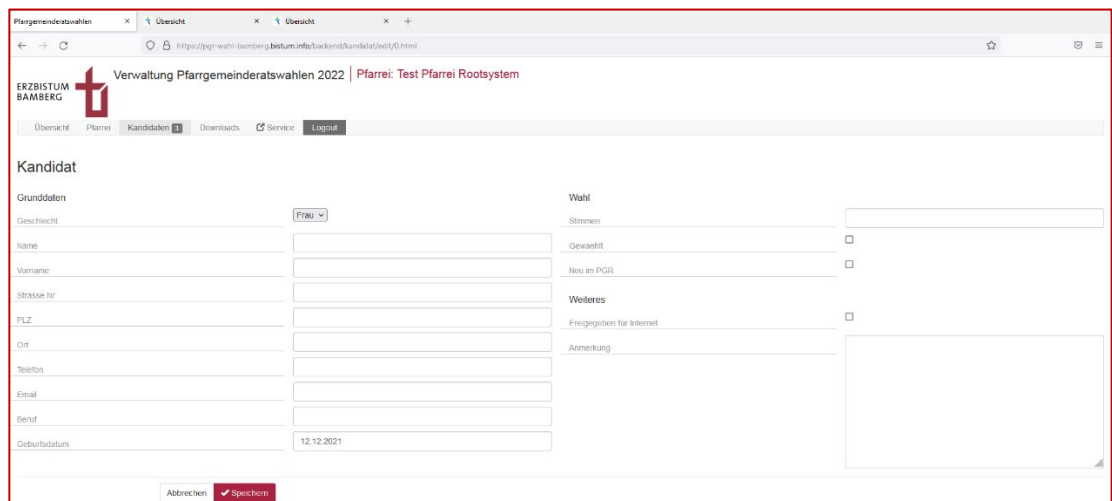
5.2 Anlegen, bearbeiten und löschen von Kandidierenden

5.2.1 Neuanlage von Kandidierenden

Über die Taste „Neu anlegen“ öffnet sich die Eingabemaske, um eine Kandidatin oder Kandidaten neu anzulegen.

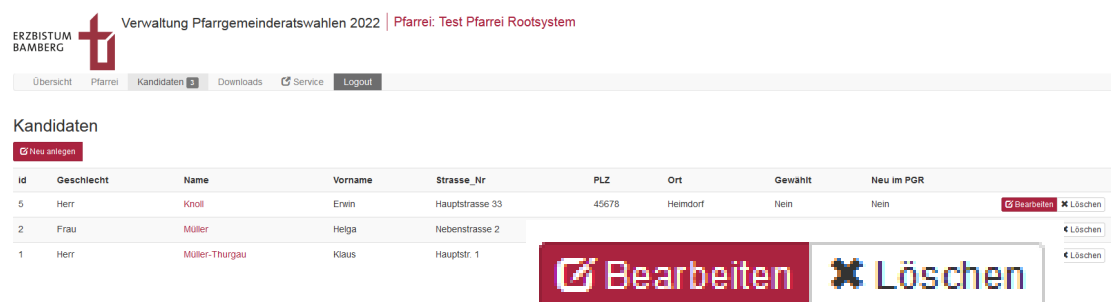


Ihr Aussehen ist so. Wie sie zu füllen ist, wird weiter unten erklärt.



5.2.2 Bearbeiten und löschen von Kandidierenden

Haben Sie bereits eine Person angelegt, finden Sie in der Liste der Einträge jeweils rechts eine „Bearbeiten“- und „Löschen“-Schaltfläche“. Über Erstere lassen sich bereits eingegebenen Daten nachbearbeiten. Über den zweiten Button können Sie Erfassungen wieder entfernen.



id	Geschlecht	Name	Vorname	Strasse_Nr	PLZ	Ort	Gewählt	Neu im PGR
5	Herr	Knoll	Erwin	Hauptstrasse 33	45678	Heimdorf	Nein	Nein
2	Frau	Müller	Helga	Nebenstrasse 2				
1	Herr	Müller-Thurgau	Klaus	Hauptstr. 1				

5.3 Bereiche des Erfassungsformulars

Das Formular zur Erfassung und Bearbeitung der Kandidierenden unterteilt sich in folgende Bereiche:

5.3.1 Grunddaten

Zum Abschnitt der Grunddaten gehören Anrede, Name, Adressdaten, Telefon, die E-Mail-Adresse, Beruf und das Geburtsdatum.

Grunddaten	
Geschlecht	<input type="text" value="Frau"/>
Name	<input type="text"/>
Vorname	<input type="text"/>
Strasse Nr	<input type="text"/>
PLZ	<input type="text"/>
Ort	<input type="text"/>
Telefon	<input type="text"/>
Email	<input type="text"/>
Beruf	<input type="text"/>
Geburtsdatum	<input type="text" value="12.12.2021"/>

5.3.2 Wahl

Hier erfassen Sie nach der Auszählung der Stimmen, wie viele Stimmen die Person erhalten hat, ob sie damit gewählt wurde und ob sie neu im Pfarrgemeinderat ist.

Wahl	
Stimmen	<input type="text"/>
Gewählt	<input type="checkbox"/>
Neu im PGR	<input type="checkbox"/>

5. Kandidierende anlegen

5.3.3 Weiteres

Der Bereich „Weiteres“ spielt für die Wahl m Erzbistum Bamberg keine Rolle. Gegebenenfalls kann das Feld „Anmerkung“ für Zusatzinformationen genutzt werden.

Weiteres

Freigegeben für Internet

☐

Anmerkung

5.3.4 Abbrechen und Speichern der Dateneingabe

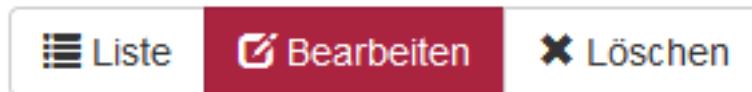
Am Ende des Formulars finden Sie zwei Schaltflächen, mit denen Sie Ihre Eingaben sichern oder nicht speichern.

Abbrechen

✓ Speichern

5.3.5 Buttons nach dem Abbrechen oder Speichern

Nach Drücken des Abbrechen- oder Speichern-Buttons zeigen sich diese drei Schaltflächen.



Ein Klick auf den Button „Liste“ bringt Sie zur Sammlung Ihrer erfassten Kandidaten.

ERZBISTUM
BAMBERG

Verwaltung Pfarrgemeinderatswahlen 2022 | Administrator Test Pfarrei Rootsystem

Übersicht

Pfarrei

Kandidaten

Downloads

Service

Logout

Admin:

Pfarrei wählen

Administrator Downloads

Pfarreien/Seelsorgebereiche

Pfarreien

Statistik (Externe Seite)

Statistik/Pfarreien

Kandidaten

Neu anlegen

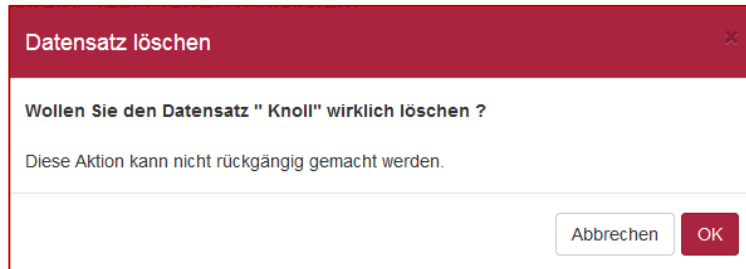
id	Geschlecht	Name	Vorname	Strasse_Nr	PLZ	Ort	Gewählt	Neu im PGR	
5	Herr	Knoll	Erwin	Hauptstrasse 33	45678	Heimdorf	Nein	Nein	<div>Bearbeiten</div> <div>Löschen</div>
2	Frau	Müller	Helga	Nebenstrasse 2	12345	Woanders	Ja	Nein	<div>Bearbeiten</div> <div>Löschen</div>
1	Herr	Müller-Thurgau	Klaus	Hauptstr. 1	91299	Irgendwo	Ja	Ja	<div>Bearbeiten</div> <div>Löschen</div>

Klicken Sie dort übrigens auf den Namen eines Kandidierenden, kommen Sie wieder in die Ansicht der Personendaten zurück.

Mit der Schaltfläche „Bearbeiten“ öffnet sich wieder der Erfassungsdialog des Datensatzes.

5. Kandidierende anlegen

„Löschen“ erlaubt die Entfernung des zu wählenden. Ein Warndialog fragt noch einmal nach, ob Sie die Löschung wirklich durchführen wollen.



6 Anzeige der Gewählten auf der Ergebnisseite

Abschließend soll noch kurz darauf eingegangen werden, wie die Gewählten auf der Ergebnisseite unter der URL <https://ergebnisse.pfarrgemeinderatswahl-bamberg.de> erscheinen. Offiziell wird diese Seite erst kurz vor der Wahl verfügbar gemacht.

Klickt der Besucher auf einen Pfarreinamen in der Liste der Gemeinden ...

Alle Ergebnisse											
Bistum	Dekanat	Seelsorgebereich	Pfarrei	Kandidaten	Wahlbeteiligung	Wähler Gesamt	Wahlberechtigt	Gewählt	Frauen	Frauenanteil	Allg. Briefwahl
Bamberg	---	---	---	3	0%	10	506825	2	1	50%	☑
	Dekanat Ansbach	---	---	3	0,03%	10	32637	2	1	50%	☑
		SSB Oberer Aischgrund	---	3	0,1%	10	10286	2	1	50%	☑
			Bad Windsheim, St. Bonifaz	0	0%	0	2357	0	0	0%	☐
			Burgbernheim, St. Martin	0	0%	0	598	0	0	0%	☐
			Hemmersheim, St. Kilian	0	0%	0	225	0	0	0%	☐
			Herbolzheim, St. Michael	0	0%	0	184	0	0	0%	☐
			Neustadt a. d. Aisch, St. Johannes	0	0%	0	4373	0	0	0%	☐
			Rodheim, St. Kilian	0	0%	0	247	0	0	0%	☐
			Test Pfarrei Rootsystem	3	100%	10	10	2	1	50%	☑
			Uehlfeld St. Bonifatius	0	0%	0	1051	0	0	0%	☐
			Uffenheim, Herz Jesu	0	0%	0	1241	0	0	0%	☐

...öffnet sich ein Unterformular und zeigt die gewählten der Pfarrei an.

Alle Ergebnisse									
Bistum	Dekanat	Seelsorgebereich	Pfarrei	Kandidaten	Wahlbeteiligung	Wähler Gesamt	Wahlberechtigt	Gewählt	Frauen
Bamberg	---	---	---	3	0%	10	506825	2	1
	Dekanat Ansbach	---	---	3	0,03%	10	32637	2	1
		SSB Oberer Aischgrund	---	3	0,1%	10	10286	2	1
			Test Pfarrei Rootsystem	3	100%	10	10	2	1
Kandidat				Gewählt		Stimmen		Neu im PGR	
Knoll, Erwin				Nein		0		Nein	
Müller, Helga				Ja		4		Nein	
Müller-Thurgau, Klaus				Ja		10		Ja	

Ein Klick auf den Seelsorgebereich, zu dem die Gemeinde gehört, zeigt wieder die Liste der Wahlbezirke.

Alle Ergebnisse			
Bistum	Dekanat	Seelsorgebereich	Pfarrei
Bamberg	---	---	---
	Dekanat Ansbach	---	---
		SSB Oberer Aischgrund	---
			Bad Windsheim, St. Bonifaz
			Burgbernheim, St. Martin
			Hemmersheim, St. Kilian
			Herbolzheim, St. Michael
			Neustadt a. d. Aisch, St. Johannes
			Rodheim, St. Kilian
			Test Pfarrei Rootsystem
			Uehlfeld St. Bonifatius
			Uffenheim, Herz Jesu